

# 修改單一帳號登入之密碼

<p>步驟 1</p>	<p><b>單一帳號密碼登入：</b>帳號為學號、新生密碼預設為身分證字號(英文大寫)，相關系統如<b>教務行政資訊系統</b>(查詢選課資訊及成績等)、<b>數位學習平台</b>(觀看教學節目)、<b>學生信箱</b>、<b>空大 app</b>、<b>旭聯智慧大師 app</b> 等。</p> <p><b>教務行政資訊系統：</b>從空大首頁&gt;在校生專區&gt;學習資源&gt;教務行政資訊系統，新生第 1 次登入時會要求修改密碼。</p> <div data-bbox="245 309 836 680"> </div> <div data-bbox="852 309 1474 680"> </div>
<p>步驟 2</p>	<p><b>修改密碼：</b>依密碼規則，設定新的密碼，確認顯示新密碼符合後點選修改密碼，待頁面跳出成功後點選繼續並關閉整個瀏覽器。</p> <div data-bbox="245 770 836 1142"> </div> <div data-bbox="852 770 1474 1142"> </div>
<p>步驟 3</p>	<p><b>重新設定密碼：</b>如欲再次修改密碼，可從在校生專區&gt;電腦網路支援&gt;我要修改密碼，先以舊密碼登入後再於設定頁面修改。</p> <div data-bbox="245 1232 836 1599"> </div> <div data-bbox="852 1232 1474 1599"> </div>
<p>遺忘密碼</p>	<p><b>遺忘密碼：</b> 如果忘記密碼，可從在校生專區&gt;電腦網路支援&gt;遺忘密碼，藉由手機或 email 信箱(原報名系統登入之資料)收取驗證碼來重設密碼。 <b>備註：</b>詳細操作方式，請參閱遺忘密碼線上操作手冊。</p> <div data-bbox="852 1621 1474 1980"> </div>

# 教務行政資訊系統查看選課卡

步驟 1

**教務行政資訊系統：**登入帳號為學號、新生密碼預設為身分證字號(英文大寫)。**首次登入**請先修改密碼。  
(空大首頁>在校生>電腦網路支援>我要修改密碼)




步驟 2

**修改密碼：**新密碼需符合設定需求，輸入完請確認是否顯示「新密碼符合密碼原則」，再點選修改密碼。  
新生於開放網路單一登錄服務前，請從登入頁面的按此連結登入教務行政資訊系統。(在校生>學習資源>教務行政資訊系統>登入鍵下方之按此連結)




步驟 3

**教務行政資訊系統：**提供註冊選課、作業資訊、成績查詢、面授線上請假、畢業申請等相關功能。各功能操作可參考線上操作手冊(<http://help-n.nou.edu.tw/>)。(在校生>電腦網路支援>操作手冊)




步驟 4

**選課卡：**選課卡於**教學節目課程開播起**開放列印，於**教務系統>註冊選課>選課卡**列印，查看所選科目**編班代碼**及**面授方式**。依自己班級的上課類型參加面授；如為一般面授，至面授點教室上課，如為視訊網路面授以視訊方式上課。



**編班代碼說明**

第1碼	第2碼	第3碼	第4碼	後兩碼
中心別	面授點	實體面授星期/網路面授	實體面授節次/電腦實習課	班級別
2:臺北中心	假日面授 V:南門國中 E:中正國中 H:蘆洲校區 W:台北市中國青年服務社 Q:蘆洲校區 ◎:專班代號	7:星期日(1-7) Z:網路面授	1:第1節(1-5) 6-9:電腦實習課	01(01-)








2

## 教務行政資訊系統查詢面授、考試、作業資訊

步驟 1	<p>登入教務系統：<a href="https://noustud.nou.edu.tw/">https://noustud.nou.edu.tw/</a></p> <p>點選快捷功能區「上課考試」，顯示當學期修課科目，點選科目名稱可查看面授與考試日期等資訊。</p>  
步驟 2	<p>面授與考試資訊：查看科目之面授方式、面授日期、上課地點(教室)、考試日期、及考試地點(教室)等資訊。 備註：系統之面授日期、面授教室、考試教室於學期開始後更新。</p>  
步驟 3	<p>請隨時留意中心網頁公告：空大首頁&gt;學習指導中心&gt;臺北中心&gt;學生園地&gt;員警專班或海巡專班&gt;面授考試</p> <ul style="list-style-type: none"> <li>作業評量繳交方式、成績計算方式、如何使用數位學習平台、如何視訊面授…等說明。</li> </ul> <div style="display: flex;"> <div style="flex: 1;"> <p>首頁 &gt; 學生園地 &gt; 員警專班 &gt; 面授考試</p>  </div> <div style="flex: 1;"> <p>首頁 &gt; 學生園地 &gt; 海巡專班 &gt; 面授考試</p>  </div> </div>



# 空大 App 查看面授及考試資訊、學生信箱

<p><b>步驟 1</b></p>	<p><b>空大 app：</b>行動裝置可下載空大 app，以單一帳號密碼登入，app 之教務系統功能可提供相關資訊查詢，如選課上課查詢、作業考試查詢等。</p> <ul style="list-style-type: none"> <li>● 選課資訊：繳費前，查詢選修科目資訊及顯示超商繳費條碼。</li> <li>● 上課資訊：繳費後，查詢上課科目及上課時間等資訊。</li> </ul> <div>    </div>
<p><b>步驟 2</b></p>	<p><b>上課資訊區：</b></p> <p>有當學期所修科目之面授資訊，如授課日期、期中期末考試日期、班級類型、班級代碼、上課教室及時間等。</p> <p>【備註】</p> <ol style="list-style-type: none"> <li>1. 班級類型如為<b>視訊面授(多次面授)</b>，請於面授時間從空大首頁 &gt; 我要上課 &gt; 視訊面授 &gt; 選擇專班別、班別及科目進入教室。</li> <li>2. 本專班統一使用「<b>數位學習平台</b>」提供平時作業及期中(末)評量題目，<b>無</b>使用教務資訊系統提供作業題目。請同學留意！</li> <li>3. <b>作業評量繳交方式及成績考核</b>依面授老師規定及評分。</li> </ol> <div>   </div>
<p><b>學生信箱</b></p>	<p><b>學生信箱：</b><a href="https://webmail.nou.edu.tw/">https://webmail.nou.edu.tw/</a> (空大首頁 &gt; 在校生 &gt; 電腦網路支援 &gt; 我的電子信箱)，或行動裝置安裝 Mail2000 App(請先設定主機名稱 webmail.nou.edu.tw、單一帳號密碼、點選加密連線)，來使用學生信箱。</p> <ul style="list-style-type: none"> <li>● 請隨時留意信箱之信件：面授老師可能會補充講義、或其他面授相關資料。此信箱有容量限，請定期整理，以免無法收信。</li> </ul> <div>   </div>

## 空大 App 下載

空大 app 登入：帳號為學號，新生密碼(預設)為身分證字號(英文大寫)。

1

### 空大App(行動化服務系統)

最新消息、公布欄、教務系統、行事曆等查詢功能



Android系統  
於Google Play  
商店下載

IOS系統  
於App Store下載



2

### 空大App(行動化服務系統)

最新消息、公布欄、教務系統、行事曆等查詢功能

Android系統

IOS系統



# 旭聯智慧大師 App 下載

旭聯智慧大師 app 登入：

- 單位代碼：請點選「國立空中大學」或輸入「NOU」，帳號為「學號」，新生密碼(預設)為身分證字號(英文大寫)。

1

**旭聯智慧大師App**(行動數位學習)  
可觀看課程有標註App的數位教材及網路面授錄影檔



**Android系統**  
於Google Play  
商店下載

**IOS系統**  
於App Store下載



2

**旭聯智慧大師App**(行動數位學習)  
可觀看課程有標註App的數位教材及網路面授錄影檔

**Android系統**

**IOS系統**

